首都圈版】



※見本墓石・ココン墓は対象外となります。



ました。 随時開催しています どの区画も数に限りがあるため、 ゆとり墓地など、 画を同時オープン。 では テラスタイプに加え、 す将来も安心のお墓がついに誕生し わるお墓事情の すい好立地とお求め易い価格で大き になる方はお早めに見学に行かれる を提供できるよう、 では、これまで以上にお客様に満足 な注目を浴びてきたサンク川口霊 ことをおすすめします。 分、 11 力的な霊園になっています。 5 埼玉高速鉄道「新井宿駅 など、「お墓なんでも相談会」も た区画は多種・多彩。 れる永代供養付き墓地、 "墓じまい"や 都心からも近く、 今までに人気を博してきた 中、 お客様のニーズに 従来の常識を覆 めまぐるしく変 新たに二つの区 "お墓のお引越 今の時代に求 。また、 お参りしや 」より徒歩約 ますます そし 現地 尚 氨 景



できますので、仕上がりのイメージもしやすく、安心して

お求めになれます

*なくなり次第別の商品に変更になる場合がございます。ご了承ください。

ご見学会開催中

受付時間

午前9時~午後5時

※尚、完売の際はご容赦ください

特別限定墓所 ゆとり墓所 テラス墓所 お客様の想いを形にできる お墓の両サイドや 段を設けその上に 自由デザイン区画 前面に敷石を設けたタイプ 洋型墓石をのせたタイプ the second 19 10 墓所使用料・年間管理料 墓所使用料・年間管理料 墓所使用料 間口×奥行 間口×奥行 墓所使用料 年間管理料 X 年間管理料 面 曲 墓所使用料·年間管理料 1.00m 0.80×1.25 8,800円 600,000円 0.65mi 0.65×好評完売.500r 720 10,120円 1.15m 1.00×1.15 690,000円~ 0.80×1.00 480.000円 7,040円 0.80m ウォールタイプα 11,000円 1.25m 1.00×1.25 750,000円 0.80×1.25 600.000円-8,800円

※完売の際はご容赦ください

1.00m

交通のご案内


電車・バスご利用の方

- ●JR京浜東北線「蕨駅東口」より蕨03・蕨06新井宿駅行きに乗車。 「新井宿駅」バス停下車、徒歩約14分。 ●JR「赤羽駅東口」より赤20川口市立医療センター行き乗車
- 「新井宿駅」バス停下車、徒歩約14分。 ●JR京浜東北線「川口駅東口」より川23新井宿駅行きに乗車。
- 「新井宿駅」バス停下車、徒歩約14分。
- JR武蔵野線「東浦和駅」より東浦82新井宿駅行きに乗車 「新井宿交差点」バス停下車、徒歩約7分。
- ●JR武蔵野線「東川口駅」南口より みんななかまパス戸塚・安行循環(反時計回り)に乗車。 「新井宿交差点」バス停下車、徒歩約7分。
- お車ご利用の方 ●首都高速川口線「新井宿I.C」より約3分 ●首都高速川口線「安行Ⅰ.C」より約5分 ●国道122号線「医療センター入口」交差点より約4分 ●国道298号線「芝支所」交差点より約12分 ●環七通り「江北陸橋下」交差点より約15分 ※所要時間は交通状況により異なります


2.25m

 1.50×1.50

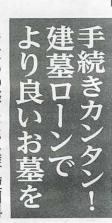
1,350,000円



19,800円



ウォールタイプβ



SAND

年間管理料

11,000円

12,100円

真所使用彩

450,000円~

495,000円~



お墓は身近な場所へ「改葬」 遠くのお墓をご自宅近くに移すことを「改葬」といい ます。故郷の「墓じまい」をお考えの方も是非ご相談 ください。



